How to get an appointment for the residence permit application/ visa extension

Unfortunately, you can only do this after you have arrived because you have to put in your arrival date and it cannot be in the future.

https://serviceportal.hamburg.de/HamburgGateway/Service/Entry/AFM Aufgen

Start > Alle Dienste

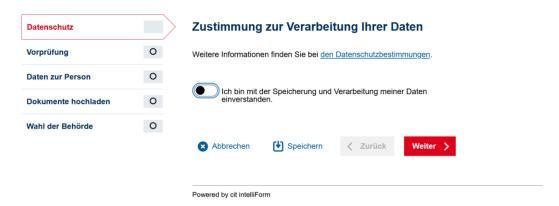
Aufenthaltserlaubnis Hamburg

Sie brauchen eine Aufenthaltserlaubnis für sich oder Ihr Kind? Dieser Online-Dienst hilft Ihnen dabei. Sie können Ihre persönlichen Daten online eintragen, Sie können Ihre Dokumente hochladen und Sie können alles an die richtige Behörde senden. Mit diesen Informationen beginnt die Behörde dann zu arbeiten. Informationen zum Aufbau des Online-Dienstes und Informationen zur Bearbeitung Ihrer Aufenthaltserlaubnis finden Sie unten.

> Hier starten

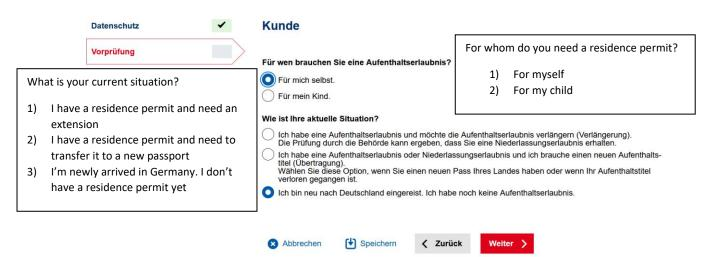
Click "Hier starten" (Start here)

Aufenthaltserlaubnis Hamburg

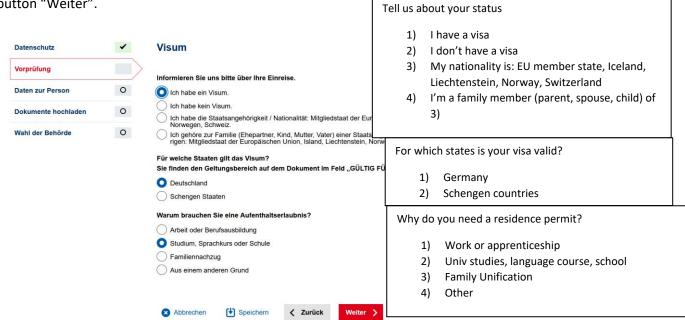


Data protection: move the slider to agree. The click red button "Weiter"

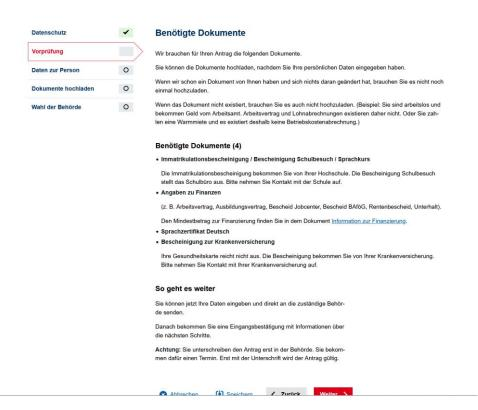
Aufenthaltserlaubnis Hamburg



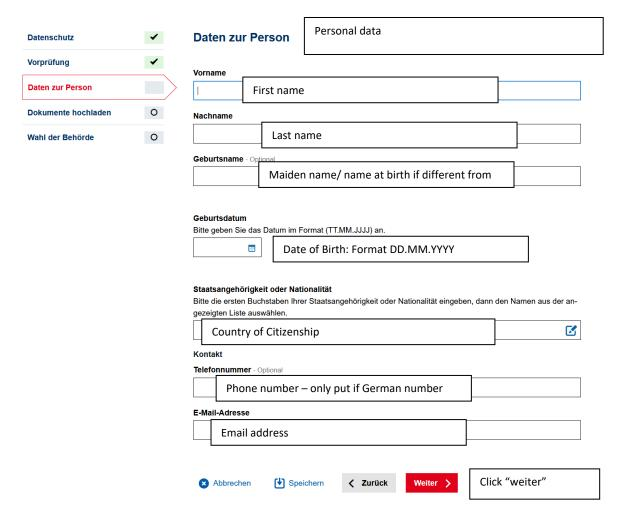
Question 1 should be clear. Questions 2: most of you, should choose 3) newly arrived. The click red button "Weiter".

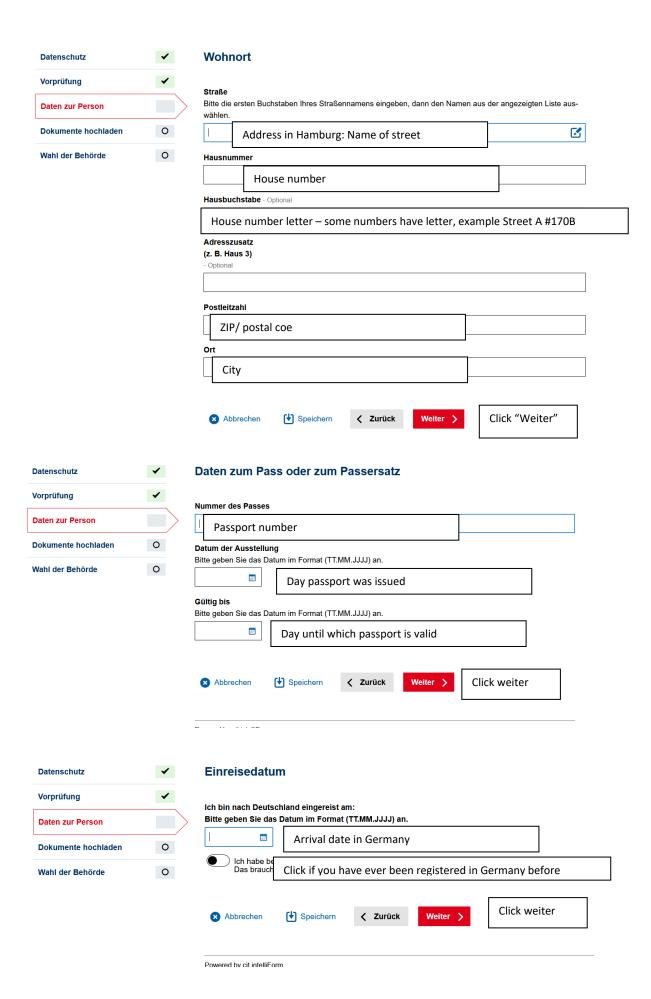


Choose whatever applies and click the red button "Weiter".



Necessary documents (enrollment confirmation, Proof of finances, German certificate (not necessary because you will study in English, health insurance). Upload next if already available. If you don't have the documents, then you don't have to upload anything. Students generally need these documents. Click "Weiter".



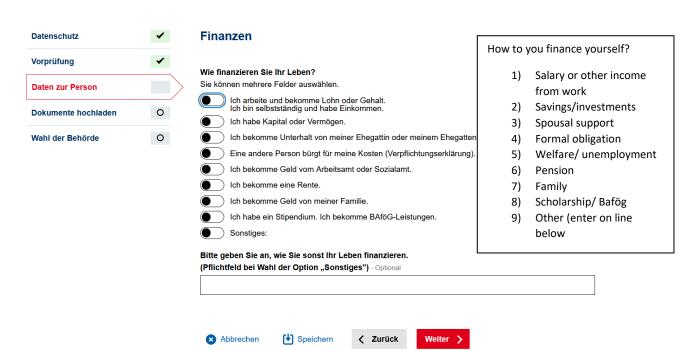




If you are married or separated, you'll have to put in your spouse's information. If you are single, widowed or divorced, the next question is about kids.



If yes, you can add your children on the next page.



Uploads

- 1) Upload your documents
- No need to upload if office already has it from before and nothing has changed
- If you can only bring it to the appointment, click the relevant option
- If the document does not exist, click the relevant option

Dokumente hochladen

Angaben zum Dokument

O Ich lade das Dokument hoch.

Die Behörde hat das Dokument schon.

O Ich bringe das Dokument zum Termin mit.

- Bitte laden Sie Ihre Dokumente hoch.
- Sie brauchen das Dokument nicht hochzuladen, wenn die Behörde das Dokument bereits hat und sich nichts geändert hat.
- Wenn Sie das Dokument erst zum Termin mitbringen können, geben Sie das bitte an.
- Wenn das Dokument nicht existiert, geben Sie das bitte auch an.

(Beispiel: Sie sind arbeitslos und bekommen Geld vom Arbeitsamt. Arbeitsvertrag und Lohnabrechnungen existieren daher nicht. Oder Sie zahlen eine Warmmiete und es existiert deshalb keine Betriebskostenabrechnung.)

Immatrikulationsbescheinigung / Bescheinigung Schulbesuch / Sprachkurs

Die Immatrikulationsbescheinigung bekommen Sie von Ihrer Hochschule. Die Bescheinigung Schulbesuch stellt das Schulbüro aus. Bitte nehmen Sie Kontakt mit der Schule

1)

University enrollment confirmation

first day of orientation)

I will upload it

(you will receive this document on the

	Das Dokument existiert nicht.	 2) The office already has it 3) I will bring it to the appointment 4) Document doesn't exist 		
Finanzen (z. B. Arbeitsvertrag, Ausbildungsvertrag, Bescheid Jobcenter, Bescheid BAföG, Rentenbescheid, Unterhalt). Den Mindestbetrag zur Finanzierung entnehmen Sie bitte folgender Unterlage Information zur Finanzierung. Bitte geben Sie das monatliche Bruttoeinkommen in Euro ein. Angaben zum Dokument Ich lade das Dokument hoch. Die Behörde hat das Dokument schon. Ich bringe das Dokument zum Termin mit. Das Dokument existiert nicht.		Finances (Scholarship, blocked account etc., bank statements) Enter monthly income before taxes. 1) I will upload it. 2) The office already has it 3) I will bring it to the appointment 4) Document doesn't exist German language certificate (if you have one, upload it, if you don't, choose 4). You don't need		
Sprachzertifikat Deutsch Angaben zum Dokument Ich lade das Dokument hoch. Die Behörde hat das Dokument schon. Ich bringe das Dokument zum Termin mit. Das Dokument existiert nicht.		 I will upload it. The office already has it I will bring it to the appointment Document doesn't exist 		

Health insurance Bescheinigung zur Krankenversicherung Upload your insurance confirmation. Ihre Gesundheitskarte reicht nicht aus. Die Bescheinigung bekommen Sie von Ihrer Krankenversi-1) I will upload it. The office already has it 2) Angaben zum Dokument I will bring it to the appointment 3) O Ich lade das Dokument hoch. Document doesn't exist Oie Behörde hat das Dokument schon. O Ich bringe das Dokument zum Termin mit. Das Dokument existiert nicht. Abbrechen < Zurück Speichern Datenschutz 1 Wahl der Behörde This shows you the different Foreigner Offices Vorprüfung Das Bezirksamt Ihres Wohnorts bearbeitet Ihre Angaben und Dokumente für Ihren Aufenthaltstitel. that you can go according to your address. Sie können Ihre Daten auch an das Hamburg Welcome Center for Professionals senden, wenn S ser Voraussetzungen erfüllen: Ideally, you get an appointment at the Welcome · Sie können ein bestimmtes Mindesteinkommen vorweisen. Center because the employees there speak Weitere Informationen finden Sie in dem Dokument HWCP Mindesteinkommen Wahl der Behörde oder better English than in other offices. If they do not Sie sind in einer Berufsausbildung, studieren oder besuchen eine Schule oder have an appointment for you, you'll have to go to • Sie haben eine Berufsausbildung oder ein Studium abgeschlossen und suchen jetzt Arbeit oder Sie selber, Ihre Ehegattin oder Ihr Ehegatte oder Ihr Kind haben einen Aufenthaltstitel vom Hambume Center for Professionals bekommen. the office in your district. If you habe any additional information, you can Wahl der Behörde write it in the box. I recommend putting the Bezirksamt Hamburg-Mitte (Billstedt) expiration date of your visa. Hamburg Welcome Center for Professionals Wenn Sie uns noch etwas sagen möchten, können Sie das gerne hier eingeben: - Optional

Aufenthaltserlaubnis Hamburg

Zusammenfassung

Ihre Angaben und Dokumente im Überblick

Sie haben es fast geschafft. Möchten Sie noch einmal alles überprüfen? Wir haben Ihnen Ihre Daten und Dokumente in einem PDF-Dokument zusammengefasst.

Das Dokument können Sie hier herunterladen:

i≣ PDF Aufenthaltserlaubnis meine Angaben.pdf (55 KB) 🕏

Achtung: Ihre Angaben und Dokumente sind noch nicht gesendet.

So geht es weiter:

Wenn Sie unten den Button > Absenden klicken, geht alles an die zuständige Behörde:

Behörde für Inneres und Sport / Amt für Migration Hamburg Welcome Center for Professionals

Sie erhalten eine Empfangsbestätigung an weiteren Ablauf und Kontaktdaten.

mit Informationen über den

Beachten Sie bitte: Wir brauchen für Ihren Antrag noch Ihre Unterschrift. Dazu müssen Sie in die Behörde kommen. Innerhalb der nächsten 5 Wochen erhalten Sie von uns einen Termin in der Behörde

Wie lange Sie warten müssen, hängt davon ab, ob Ihre Aufenthaltserlaubnis leicht oder schwierig zu prüfen ist. Die Behörde entscheidet über jeden Fall einzeln. Dieser Online-Dienst hier erleichtert Ihnen den Antrag. Die Behörde informiert Sie über die Entscheidung zu Ihrem Antrag.









The PDF summarizes all the information you put

Once you hit the red "Absenden" button at the bottom, the information will be sent to the Foreigner Office that you chose. You will receive a receipt confirmation to your email.

You will receive an appointment within five weeks.